

Қазақстан Республикасындағы ішкі сауда туралы

Жариялау күні: 14.10.2024

Келесі жариялау күні: 12.11.2024

1.Негізгі тұстары

1.1 Бөлшек сауда

1.2 Көтерме сауда

1.3Тауар биржалары

1.4Сауда базарлары

2. Динамика: ішкі сауданың негізгі көрсеткіштері

3. Глоссарий

4. Әдіснамалық түсіндірмелер

5. Басылымдарға қатысты сілтемелер

6. Пайдалы сілтемелер

1.Негізгі тұстары

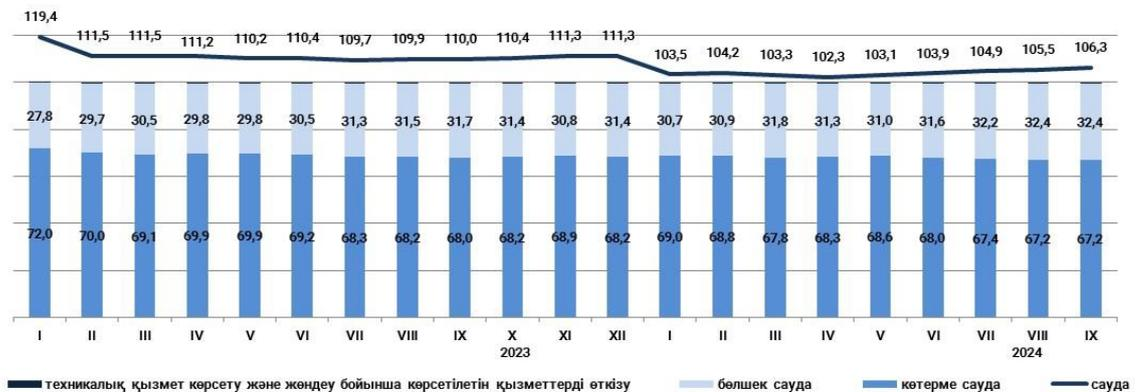
«Сауда» саласы бойынша НКИ 2024 жылғы қаңтар-қыркүйекте өткен жылдың тиісті кезеңіне 106,3% құрады (2023 жылғы қаңтар-қыркүйек – 110%).

2024 жылғы қаңтар-қыркүйекте көтерме сауда көлемінің НКИ 105,7% құрады (2023 жылғы қаңтар-қыркүйекте – 111,2%). Бөлшек сауда көлемінің НКИ 107,3% құрады (2023 жылғы қаңтар-қыркүйекте – 107,2%).

Саланың жалпы көлеміндегі елеулі үлес көтерме саудаға тиесілі, оның үлес салмағы 67,2% құрайды, бөлшек сауданың үлес салмағы 32,4% құрайды.

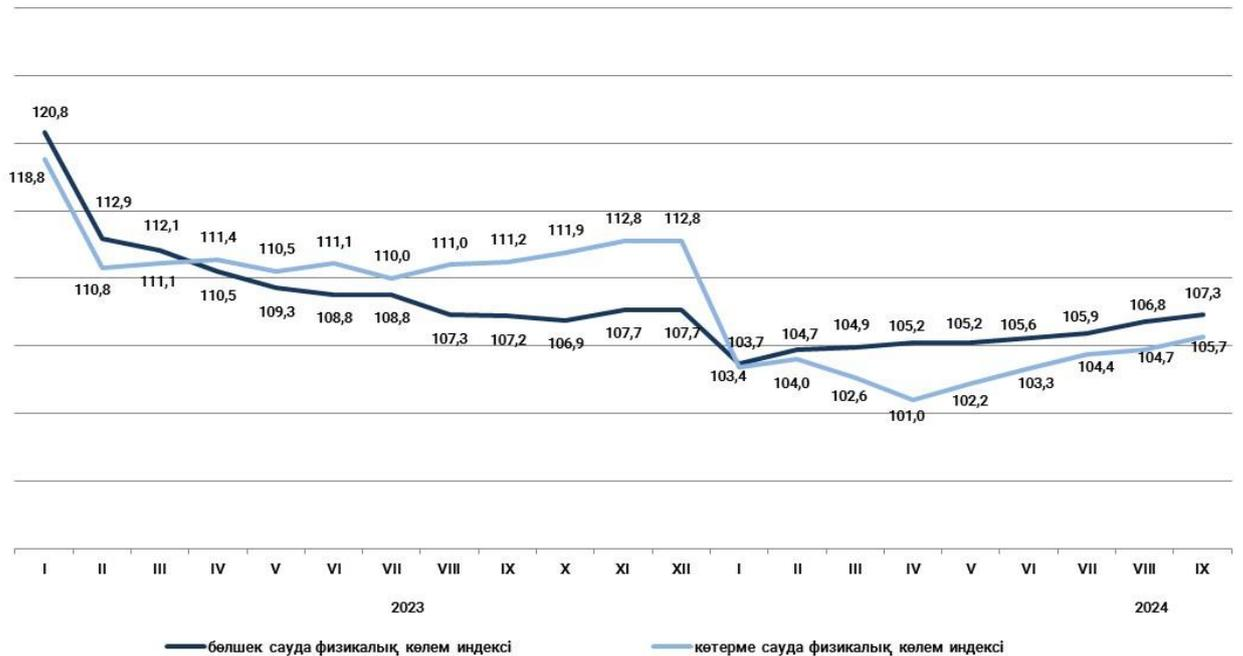
«Сауда» саласы бойынша нақты көлем индексі

өткен жылдың тиісті кезеңіне пайызбен



Бөлшек және көтерме сауданың нақты көлемінің индексі

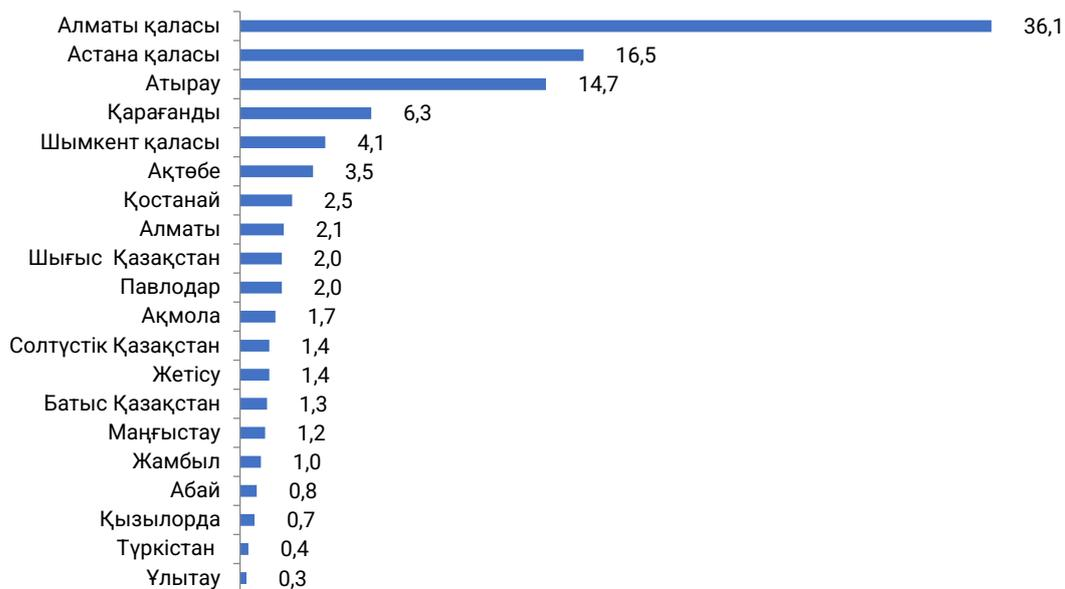
өткен жылдың тиісті кезеңінепайызбен



Көтерме сауда көлемі 2024 жылғы қаңтар-қыркүйекте 30949,3 млрд. теңгені немесе 2023 жылғы тиісті кезең деңгейіне 105,7% құрады. Көтерме тауар айналымының құрылымында азық-түлік емес тауарлар мен өндірістік-техникалық мақсаттағы өнімдер басым (80,9%).

Республиканың көтерме саудасының жалпы көлеміндегі ең үлкен үлес салмағы 2024 жылғы қаңтар-қыркүйекте Алматы қаласына (36,1%), Астана қаласына (16,5%), Атырау облысына (14,7%), Қарағанды облысына (6,3%) тиесілі.

2024 жылғы қаңтар-қыркүйектегі жалпы көтерме сауда көлеміндегі облыстардың үлесі пайызбен



2024 жылғы қаңтар-қыркүйекте бөлшек сауда көлемі 14935,7 млрд. теңгені құрады, бұл 2023 жылғы тиісті кезең деңгейінен 7,3% - ға артық. Сауда кәсіпорындарының тауарларды бөлшек саудада өткізуі 6,1% - ға ұлғайды, дара кәсіпкерлердің, оның ішінде базарларда сауда жасаушылардың, 2023 жылғы қаңтар-қыркүйекпен салыстырғанда 9,7%- ға ұлғайды.

Жыл басынан бері жеке меншік нысанындағы кәсіпорындардың тауарларды бөлшек саудада өткізуінен 13518,4 млрд.теңге (бөлшек сауданың жалпы көлемінің 90,5%), шетелдік меншік нысанынан 1417,3 млрд. теңге (9,5%) сомасында айналым алынды.

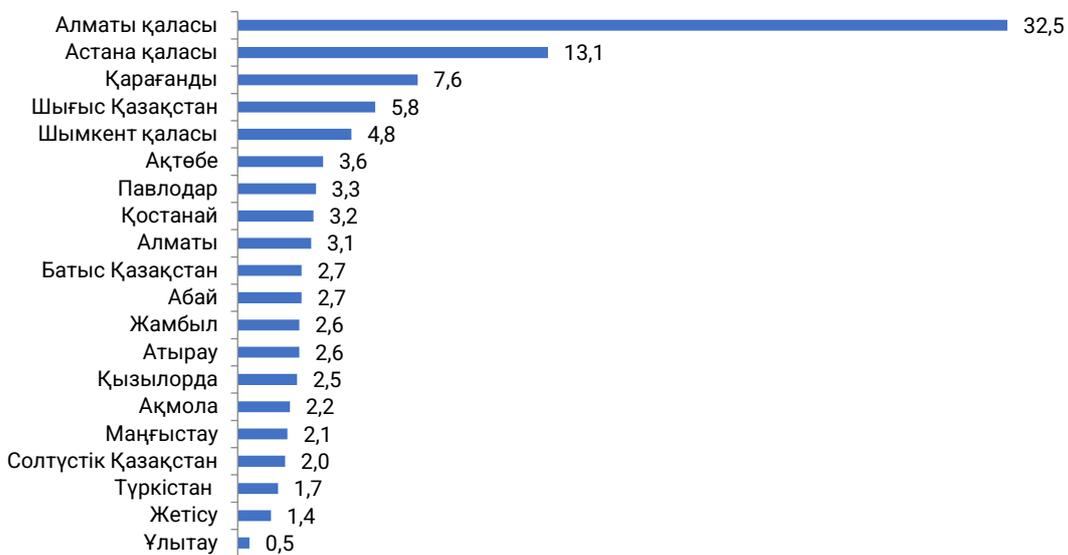
2024 жылғы 1 қазан жағдайы бойынша бөлшек саудадағы сауда кәсіпорындарының (есеп берген кәсіпорындар бойынша) тауар қорларының көлемі 1643,6 млрд.теңгені, сауда күндерінде – 68 күнді құрады.

Бөлшек сауданың жалпы көлеміндегі азық – түлік тауарларының үлесі – 32,8%, азық-түлік емес тауарлардың үлесі – 67,2% құрайды. Азық-түлік тауарларын өткізу көлемі 2023 жылғы қаңтар-қыркүйекпен салыстырғанда 8,4% - ға ұлғайды, азық-түлік емес тауарларды өткізу көлемі 6,7% - ға ұлғайды.

2024 жылғы қаңтар-қыркүйекте республиканың бөлшек саудасының жалпы көлеміндегі ең үлкен үлес салмағы Алматы қаласына (32,5%), Астана қаласына (13,1%), Қарағанды (7,6%) және Шығыс Қазақстан (5,8%) облыстарына тиесілі.

2024 жылғы қаңтар-қыркүйектегі жалпы бөлшек сауда көлеміндегі облыстардың үлесі

пайызбен



3. Глоссарий

Бөлшек сауда – сатып алушыға жеке, отбасылық, үй ішінде немесе кәсіпкерлік қызметпен байланысты емес өзге де пайдалануға арналған тауарларды сату жөніндегі кәсіпкерлік қызмет.

Көтерме сауда – жеке, отбасылық, үй ішінде және осындай өзге де пайдаланумен байланысты емес, кейіннен сатуға немесе өзге мақсаттарға арналған тауарларды өткізу жөніндегі кәсіпкерлік қызмет.

Нақты көлем индексі – базистік көрсеткішпен салыстырғанда ағымдағы кезеңде тауар массасын сату көлемінің (тауар айналымының сандық факторы) өзгеруін сипаттайтын салыстырмалы көрсеткіш.

Тауарлық-материалдық қорлар – белгілі бір күнге сауда кәсіпорындарында, қоймаларда, жолда болатын ақшалай немесе заттай түрдегі тауарлардың саны.

4. Әдіснамалық түсінідірмелер

Тауарлар мен қызметтерді сату көлемі сатылған тауарлар, өнімдер және көрсетілген қызметтер үшін қолма-қол және қолма-қол ақшасыз есеп айырысу үшін алынған ақшалай түсім сомасын сипаттайды.

Айналымның нақты көлемінің индексі бағаның өзгеруінің әсерін қоспағанда, оның тек физикалық көлемінің өзгеруі нәтижесінде айналымның қалай өзгеретінін көрсетеді.

Тауарларды (көрсетілетін қызметтерді) өткізудің нақты көлемінің индексі есептеу үшін есепті және базистік кезеңдердің айналымдары, базистік кезең ретінде қабылданған бір кезеңнің бағасымен (тұрақты бағамен) салыстырылады.

5.Басылымдарға қатысты сілтемелер

Қазақстан Республикасындағы тауарлар мен көрсетілетін қызметтерді өткізу көлемі 2024 жылғы қаңтар-қыркүйек

Автокөлік құралдарына техникалық қызмет көрсету және жөндеу бойынша көрсетілетін қызметтер

Тамақ өнімдері мен сусындарды ұсыну бойынша көрсетілетін қызметтерді өткізу 2015-2024 жылдардағы айлар бойынша көтерме сауда

6. Пайдалы сілтемелер

«Ішкі сауда статистикасы бойынша көрсеткіштерді қалыптастыру жөніндегі әдістеме»

«Тұтыну бағасының индексі құру әдіснамасы»

«Тауарлар мен қызметтерді өткізу көлемі туралы, сапа бойынша есеп, 2022 жыл»

«Ішкі сауда статистикасы, ақпараттық «Талдау» жүйесі

Шығаруға жауапты: Қызмет көрсету және энергетика статистикасы департаменті	Департамент директорының м.а.: Г. Айгозина Тел. +7 7172 749077	Орындаушы: А. Нысанбай Тел. +7 7172 749336 E-mail: a.nysanbai@aspire.gov.kz	Мекен-жайы: 010000, Астана қаласы Мәңгілік ел даңғылы, 8 Министрліктер үйі, 4 кіреберіс
---	---	---	--

© Қазақстан Республикасы Стратегиялық жоспарлау және реформалар агенттігі Ұлттық статистика бюросы